

«ONLINE-СЕРВИС ЗАКАЗА БЛЮД ИЗ РЕСТОРАНОВ FOODLE»

**Руководство пользователя
(Руководство по использованию мобильного приложения)**

Листов: 13

Санкт-Петербург, 2021

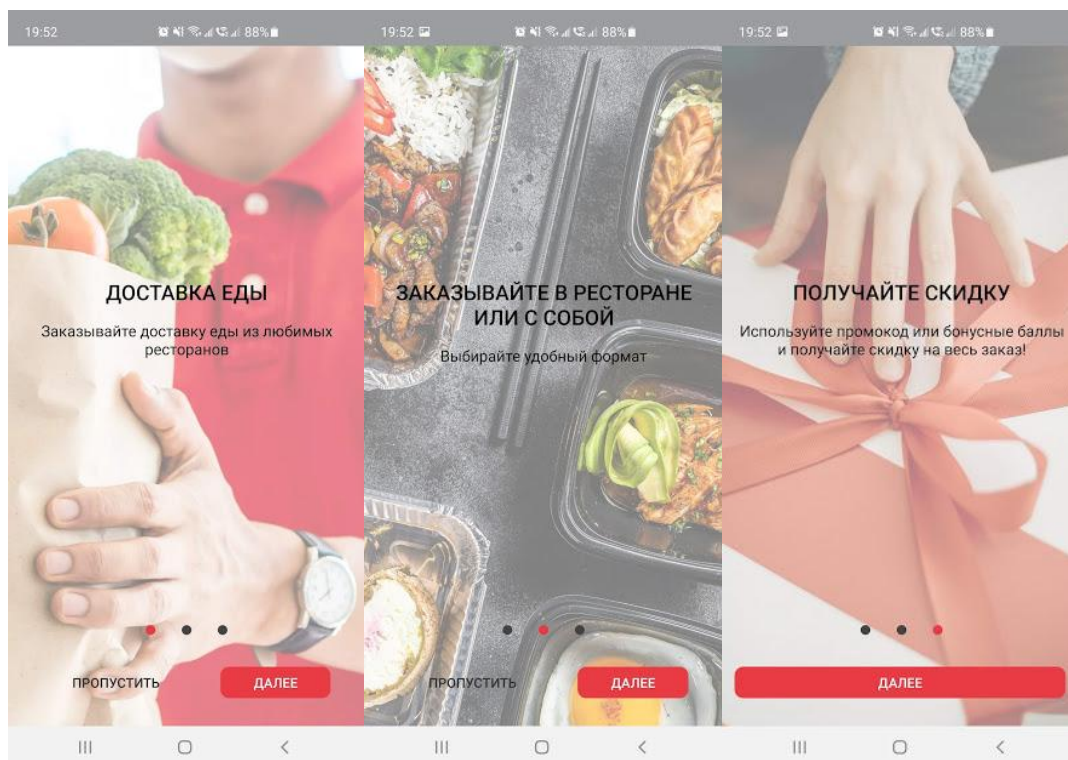
СОДЕРЖАНИЕ

Оглавление

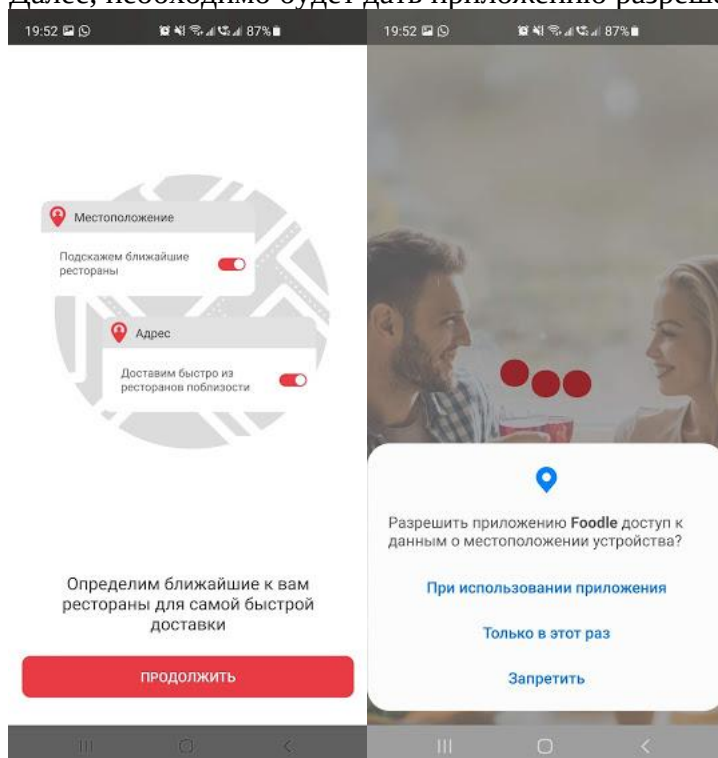
ПЕРВЫЙ ЗАПУСК ПРИЛОЖЕНИЯ.....	3
ПОИСК БЛИЖАЙШИХ РЕСТОРАНОВ.....	4
■ Режимы заказа.....	4
■ Адрес доставки.....	4
■ Поиск.....	5
■ Сортировка заведений на карте.....	5
■ Уточнение предпочитаемой кухни.....	6
■ Список ресторанов.....	6
○ Меню ресторана.....	6
■ Общая информация о ресторане.....	7
■ Меню ресторана.....	7
○ Модуль заказа.....	8
■ Заказ блюда.....	8
■ Добавление блюда в корзину.....	9
■ Корзина заказа.....	9
■ Оформление заказа.....	10

ПЕРВЫЙ ЗАПУСК ПРИЛОЖЕНИЯ

При первом запуске «Online-сервис заказа блюд из ресторанов FOODLE» сначала показываются 3 экрана, объясняющие основные ценности приложения.

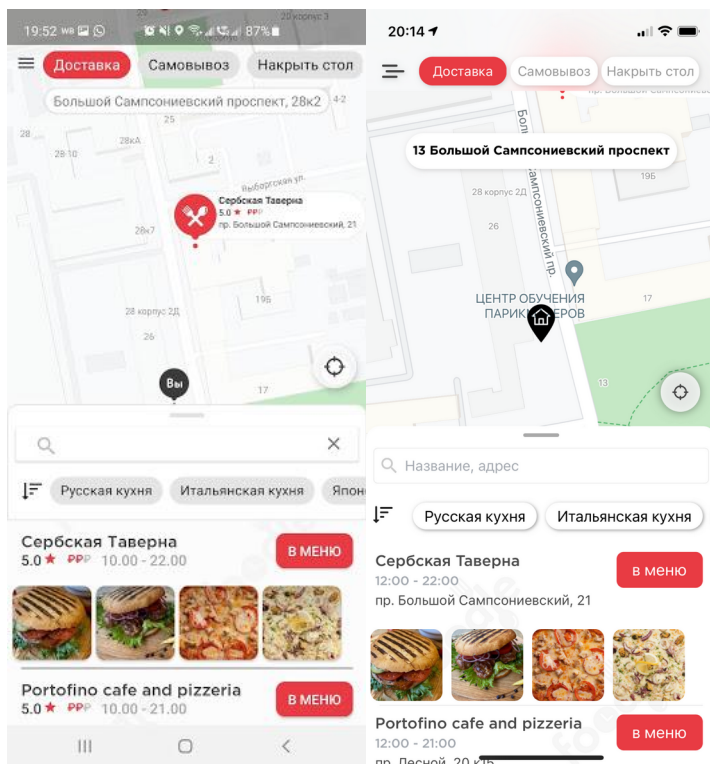


Далее, необходимо будет дать приложению разрешения на доступ к геопозиции устройства



ПОИСК БЛИЖАЙШИХ РЕСТОРАНОВ

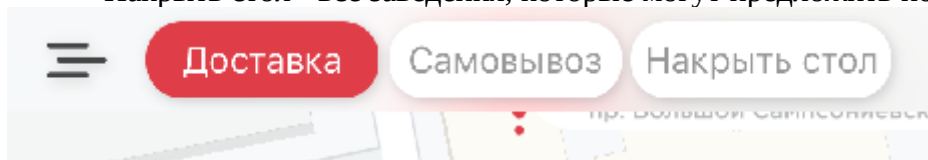
Модуль поиска ближайших ресторанов отображается в виде карты, с расположенными на них ближайшими заведениями, подключенными к системе., возможностью переключиться на различные режимы заказа



■ Режимы заказа

В верхней части располагаются переключатели режима поиска. Режимы:

- Доставка - все заведения, которые могут доставить на указанный адрес
- Самовывоз - все заведения, которые могут предложить услугу самовывоза заказа
- Накрыть стол - все заведения, которые могут предложить получение заказа на месте

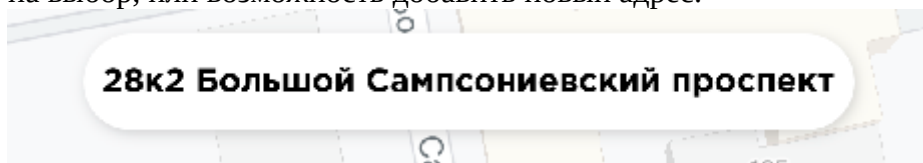


По умолчанию выбирается режим «Доставка». В случае, если нет ресторанов, которые могут выполнить доставку по Вашему адресу нахождения, то режим автоматически сменится на «Накрыть стол».

■ Адрес доставки

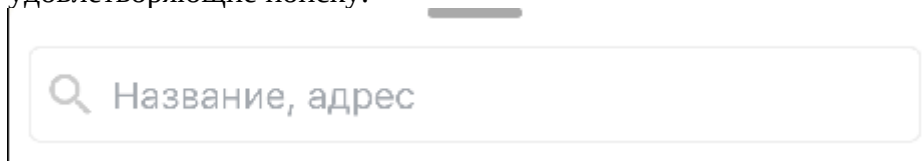
Адрес доставки - по умолчанию определяет координаты, декодирует полученные координаты в ближайший адрес, и подставляет этот адрес как адрес доставки по умолчанию. В любой момент времени пользователь сервиса может сменить этот адрес просто кликнув по

соответствующему полю. Пользователю будет предложено 3 последних введенных адреса на выбор, или возможность добавить новый адрес.



■ Поиск

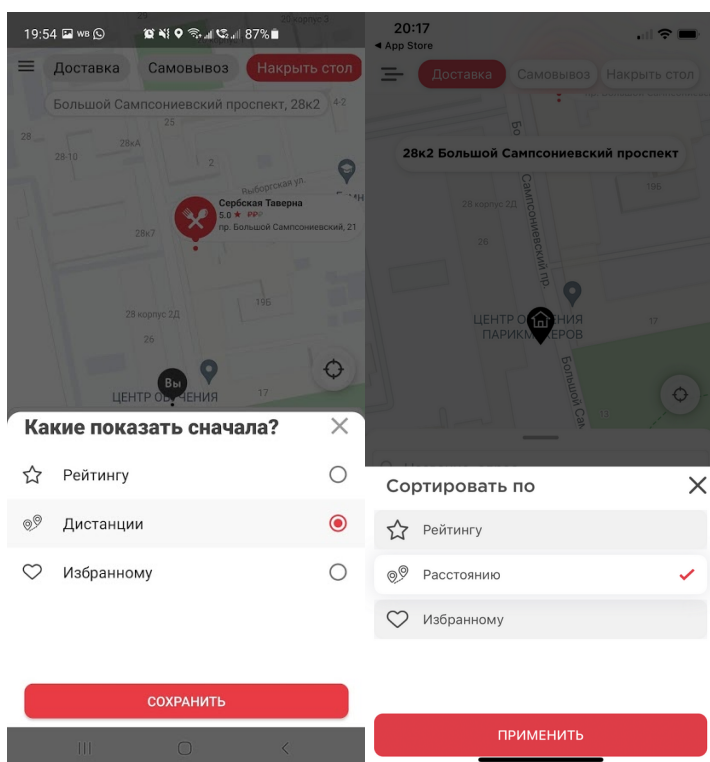
Поиск предназначен для нахождения заведения по названию или адресу. Достаточно ввести 3 символа в поисковую строку, и сервис уже будет готов предложить варианты, удовлетворяющие поиску.



■ Сортировка заведений на карте

Клик на соответствующую кнопку предложит пользователю сортировку заведений на карте. На данный момент доступно 3 возможности:

- По рейтингу - сначала будут предложены с наивысшим рейтингом
- По дистанции - сначала будут предложены заведения ближайшие к текущему местоположению пользователя или адресу доставки, в зависимости от режима поиска
- По избранному - сначала будут показаны только заведения, которые уже отмечены пользователем как избранные

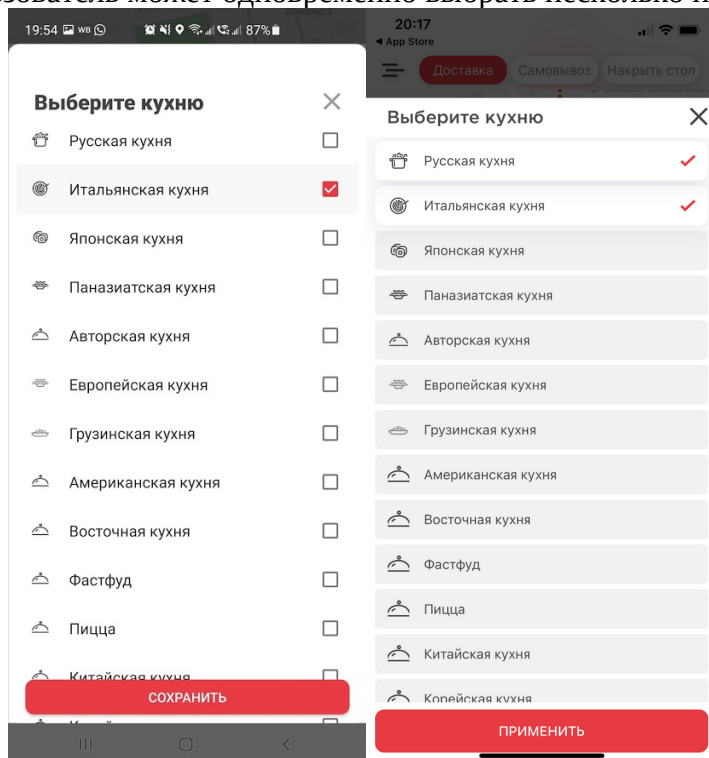


■ Уточнение предпочитаемой кухни

Пользователь может уточнить свои предпочтения по кухне заведения, дабы оставить в поисковой выдаче только соответствующих критериям.



Клик по кнопке приведет к открытию дополнительного уточняющего окна. Пользователь может одновременно выбрать несколько предпочитаемых кухонь.



■ Список ресторанов

В нижней части располагается список ресторанов соответствующих всем критериям и отсортированным в соответствии с предпочтениями пользователя или настройками по умолчанию.

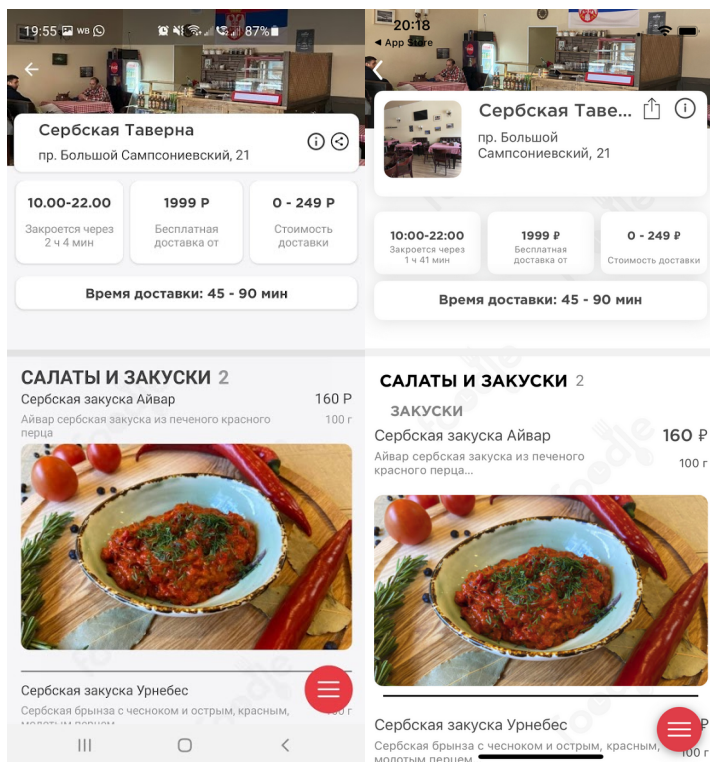
Предоставляется следующая информация:

- Название
- Режим работы заведения в соответствующем режиме заказа
- Адрес
- Несколько блюд, на которые ресторан делает акцент

При клике по “В МЕНЮ”, пользователь переход к “Меню ресторана”

○ Меню ресторана

Подробная информации о ресторане и времени его работы. Меню ресторана - информация о предлагаемых в ресторане блюдах, подробном описании блюд и актуальных для заказа ценах.



■ Общая информация о ресторане

В верхней части экрана расположена информация о ресторане:

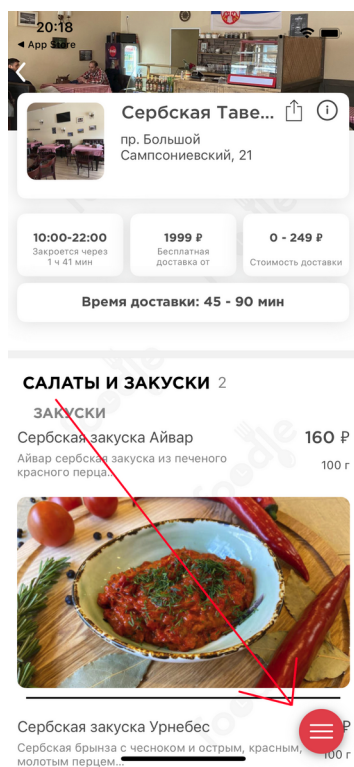
- Название
- Адрес
- Подробная информация о ресторане доступная по нажатию кнопки (i)
- Режим работы заведения в соответствующем режиме заказа
- Сумма от которой доставка может быть произведена бесплатно
- Диапазон цен доставки
- Приблизительное время доставки

■ Меню ресторана

В нижней части расположено меню ресторана с возможностью заказа. Категории и подкатегории, к которым прикреплены карточки блюд позволяют пользователю лучше ориентироваться.

Карточка блюда обязательно содержит название и цену блюда. Опционально может содержать изображение блюда, вес в граммах и подробное описание.

В нижней части страницы находится кнопка быстрой навигации по меню



○ Модуль заказа

Предоставляет следующие возможности: Добавить любые блюда из меню ресторана, отредактировать состав заказа, оплатить онлайн, получить

■ Заказ блюда

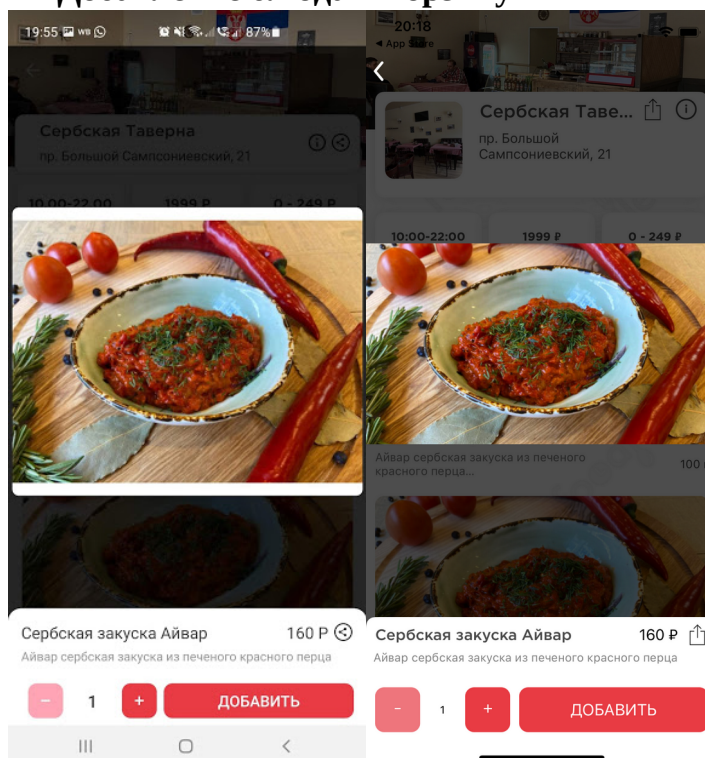
При клике в любое место карточки блюда, показывается новое окно, в котором дублируется информация о блюде, в нижней части которого находятся кнопки: +- - которые увеличивают или уменьшают количество желаемых к заказу блюд, соответственно. В центральной части находится количество блюд, которое будет добавлено к заказу, с возможностью редактирования количества вручную.

В нижней части с правой стороны находится кнопка: Добавить. В случае, если блюдо уже было добавлено к заказу, то кнопка будет изменена на “Сохранить”, с возможностью изменить колличество.

После нажатия на кнопку “Добавить” и “Сохранить”, в нижней части экрана появляется Корзина на которой указана точная сумма всех блюд, которые находятся в корзине.



■ Добавление блюда в корзину



■ Корзина заказа

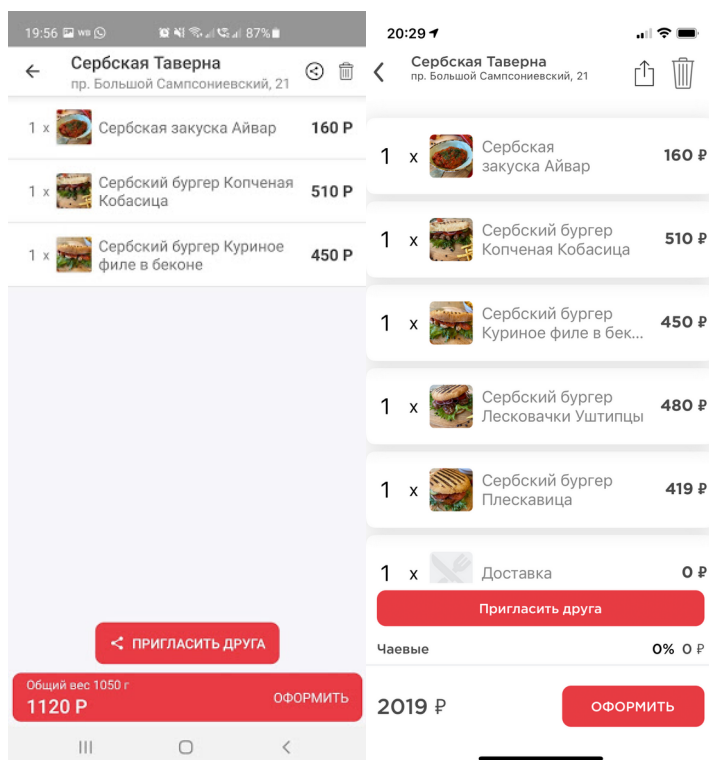
После нажатия на кнопку “Корзина”, через пункт “Корзина” в левом меню и соответствующей кнопки на карте, происходит переход в “Корзину заказа”. Здесь отображаются все блюда, которые уже добавлены к заказу.

При клике на любое добавленное блюдо пользователь может изменить количество заказанных позиций или удалить блюдо.

В верхней части расположена кнопка, на которой изображена корзина, которая позволяет удалить все блюда из заказа.

В нижней части расположены кнопки:

- Пригласить друзей - который позволяет пригласить других пользователей к заказу пользователя в ресторане.
- Оформить - кнопка, которая позволяет перейти на страницу оформления заказа.



■ Оформление заказа

При переходе к оформлению заказа, пользователю будет предложено повторно подтвердить тип заказа.

